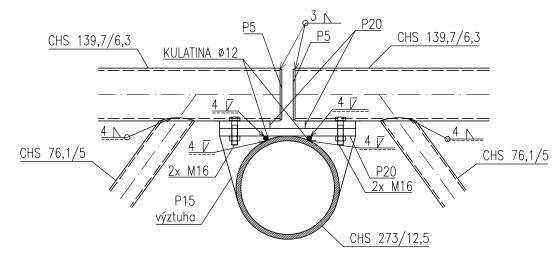
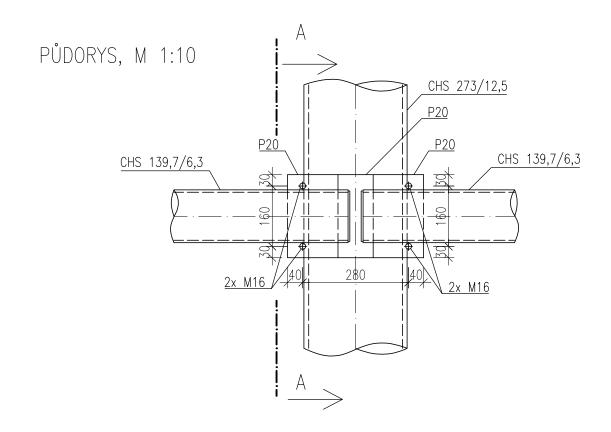
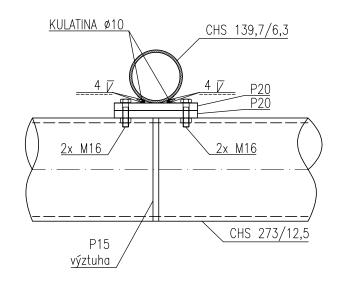
DETAIL 1, M 1:10





## ŘEZ A, M 1:10



OCEL: S 355JR – VEŠKERÉ NOSNÉ KONSTRUKCE

S 235JR - STYČNÍKOVÉ PLECHY

ŠROUBY: M16 8.8 TŘÍDA PROVEDENÍ EXC3

VYPRACOVAL	BC. PETR BRODEC		
VEDOUCÍ	DOC. ING. MARTINA ELIÁŠOVÁ CSC.		
DATUM	27.12.2021		
PŘEDMĚT	DIPLOMOVÁ PRÁCE		
ZADÁNÍ	NÁDRAŽNÍ HALA BRNO	ČVUT V PRAZE FAKULTA STAVEBNÍ	
název výkresu		FORMÁT	2x A4
DETAIL 1 – PŘIPOJENÍ VAZNIC K PŘÍČNÉ VAZBĚ		MĚŘÍTKO	1:10
		Č. VÝKRESU	6